




### Мугалимдерден бардык предметтер боюнча окуу планын сурап алыңыз

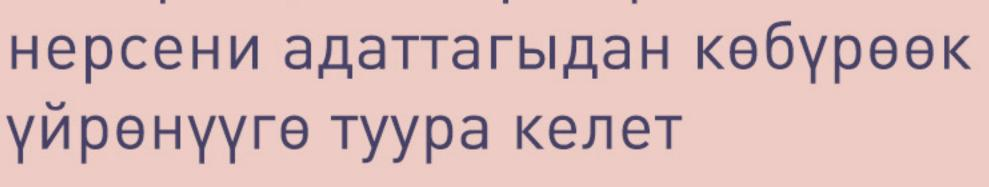
Ошондо кайсы темаларды өтүп, алардын болжолдуу ырааттуулугу кандай болгонун, материалды өздөштүрүүгө канча убакыт кетээрин, баалоонун критерийлери кандай болгонун түшүнүп каласыз



### Өзүңүздүн артыкчылыктарыңызды жана керектөөлөрүңүздү аныктап алыңыз

Эгерде тарых сабагын жакшылап өздөштүрүш керек болсо, ал эми математика сабагынан босого балл алуу жетиштүү болсо, анда бардык тапшырмаларды аткарып, жаныңызды кыйнабаңыз

Үйдөн билим алуу темпи өзгөрүшү мүмкүн экенин эсиңизден чыгарбаңыз: бир нерсени тез жана оңой эле үйрөнсөңүз, кээ бир





Билимиңизде жана жасап жүргөн ишиңизде кандай кемчиликтер бар болгонуна анализ жасаңыз

Оңойго турбаган нерсеге көбүрөөк убакыт бөлүңүз. Мисалы, эгерде окуу жана жазуу көп кыйын болбосо, анда англис тили боюнча Жалпы мамлекеттик тесттин оозеки бөлүгүнө көңүл буруңуз





UNESCO Institute
for Information Technologies



### Иштердин жана графиктин реалдуу тизмесин түзүңүз

Карантин учурунда тарыхта болуп өткөн бардык согуштардын жана көтөрүлүштөрдүн датасын жаттап алганга аракеттенбеңиз. Эң жакшысы - бир күнгө жана бир аптага реалдуу минимумду аныктап алыңыз. Эң оор тапшырмаларга эң үзүрлүү сааттар бөлүнсүн








## Тайм-менеджмент техникасы тууралуу билип алыңыз

Янк Франктын системасы, Парето принциби, канбан ыкмасы жана башкалар тууралуу окуңуз. Ошондой эле үзүрлүү иштөө үчүн тиркемелерди да колдонсо болот (мисалы, Forest, Plantie)








Ачык булактагы билим берүү ресурстарын унутпаңыз

Онлайн-курстар, видеолекциялар жана Youtube сайтындагы каналдар окуу процессин байытат







UNESCO Institute for Information Technologies in Education



#### Саат сайын тыныгуу жасаңыз

Эң жакшысы - жеңил көнүгүүлөрдү жасап, дене боюңузду кыймылга келтириңиз. Социалдык тармактарга бөлүнчү убакытты алдын-ала пландап алып, белгиленген интервалдын чегинен чыкпаганга аракет жасаңыз





